



Manter Empresa

Esta funcionalidade tem como objetivo atualizar ou excluir uma ou mais empresas no cadastro do sistema. A opção pode ser acessada via **Menu de Sistema**, no caminho: **GSAN > Cadastro > Sistema Parâmetro > Manter Empresa**.

Feito isso, o sistema visualiza a tela de filtro abaixo:

Informamos que os dados exibidos nas telas a seguir são fictícios, e não retratam informações de clientes.

Gsan -> Cadastro -> Sistema Parametro -> Manter Empresa

Filtrar Empresa

Para filtrar a(s) empresa(s), informe o dado abaixo: ☒ Atualizar

Código: (somente números)

Descrição:

☒ Iniciando pelo texto ☐ Contendo o texto

Descrição Abreviada:

E-mail:

Empresa Principal? ☐ Sim ☐ Não ☒ Todos

Indicador de Uso: ☐ Ativo ☐ Inativo ☒ Todos

Versão: Corretiva (Batch) 23/11/2017 - 17:45:23

Acima, informe os campos que julgar necessários e clique no botão **Filtrar**. Para empresas que utilizam o **Oracle**, além dos campos visualizados, ficará disponível também o campo **Indicador Empresa PPP**, para informar se o filtro deve considerar empresas consideradas como parcerias público-privada.

O sistema irá para a tela **Manter Empresa**, com a relação das empresas pesquisadas, quando o campo (check-box) **Atualizar** estiver desmarcado, ou quando a quantidade de registros selecionados na pesquisa for maior do que 1. O sistema irá, direto, para a tela **Atualizar Empresa**, quando houver a negação da condição relatada acima. Ou seja, quando o campo **Atualizar** estiver marcado e a quantidade de registros selecionados for igual a 1.

Dito isso, a tela resultante dos parâmetros informados no filtro é acessada:

Gsan -> Cadastro -> Sistema Parametro -> Manter Empresa

Manter Empresa

Empresa(s) Cadastrada(s):


| <u>Todos</u> | Código | Descrição | Empresa Principal |
|--------------------------|--------|--|-------------------|
| <input type="checkbox"/> | 1 | <u>CAERN</u> | Sim |
| <input type="checkbox"/> | 3 | <u>IPAD</u> | Não |
| <input type="checkbox"/> | 8 | <u>PETROGAS</u> | Não |
| <input type="checkbox"/> | 11 | <u>HOSPITAL INFANTIL VARELA SANTIAGO</u> | Não |
| <input type="checkbox"/> | 12 | <u>GERENTEC ENG LTDA</u> | Não |
| <input type="checkbox"/> | 13 | <u>INCO ENG LTDA</u> | Não |
| <input type="checkbox"/> | 14 | <u>ENOPS ENGENHARIA</u> | Não |
| <input type="checkbox"/> | 15 | <u>CCC ENGENHARIA LTDA</u> | Não |
| <input type="checkbox"/> | 16 | <u>ARSBAN</u> | Não |
| <input type="checkbox"/> | 17 | <u>CONSULTA EXTERNA CAERN</u> | Não |

1 2 3

Remover **Voltar Filtro**

Versão: Corretiva (Batch) 23/11/2017 - 17:45:23

Para remover um item cadastrado, marque o checkbox, ou para remover todos os itens, clique no link **Todos** e, em seguida, clique no botão **Remover**.

Para imprimir o conteúdo da tela, que contém as empresas cadastradas, clique no botão . Feito isso, o sistema visualiza o relatório, conforme modelo [AQUI](#). Ao clicar no link correspondente à empresa no campo **Descrição** é apresentada a tela de atualização de dados a seguir.

Gsan -> Cadastro -> Sistema Parametro -> Atualizar Empresa

Atualizar Empresa

Para atualizar a empresa informe os dados abaixo:

Código: 8

Nome: * PETROGAS

Nome Abreviado: PETROGAS

E-mail:

Empresa Principal? * ☐ Sim ☒ Não

Gestão Micromedicação: * ☐ Sim ☒ Não

Indicador Empresa Cobrança: * ☐ Sim ☒ Não

Indicador Atualiza Cadastro: * ☐ Sim ☒ Não

Indicador Leitura? * ☒ Sim ☐ Não

Data do Início do Contrato: (dd/mm/aaaa)

Percentual do Pagamento das Contas Cobradas:

Tipo de Remuneração: * ☐ Remuneração por quantidade de contas ☐ Remuneração por quantidade de dias vencidos

Data do Final do Contrato: (dd/mm/aaaa)

Indicador de Uso * ☒ Ativo ☐ Inativo

Data de encerramento do contrato: (dd/mm/aaaa)

Quantidade de meses para pagamento:

Quantidade de Contas:

Quantidade Dias Vencidos:

Percentual da Faixa:

Adicionar

* Campos obrigatórios

Voltar **Desfazer** **Cancelar** **Atualizar**


Versão: Corretiva (Batch) 23/11/2017 - 17:45:23

Foram alteradas as funcionalidades **Inserir Empresa** e **Manter Empresa**, para que seja informado o percentual de imóveis por faixa de quantidade de contas em atraso. Agora, faça as modificações que julgar necessárias e clique no botão **Atualizar**. Para informações detalhadas sobre os campos clique [AQUI](#).

Tela de Sucesso

Gsan -> Cadastro -> Sistema Parametro -> Manter Empresa


Sucesso

 1 Empresa(s) removida(s) com sucesso.

[Menu Principal](#)[Realizar outra Manutenção de Empresa](#)

Gsan -> Cadastro -> Sistema Parametro -> Manter Empresa

Sucesso



 Empresa 140114 atualizado com sucesso.

[Menu Principal](#)[Realizar outra Manutenção de Empresa](#)

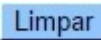
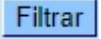
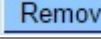



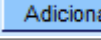


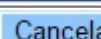
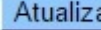

MODELO: RELATÓRIO DE EMPRESAS CADASTRADAS

| | | |
|---------|-----------------------------------|---|
| | Empresas cadastradas | PAG 1 / 1 27/11/2017 14:28:48 |
| Código: | Descrição: A | Empresa Principal: Indicador de Uso: |
| Código | Descrição | Empresa Principal: |
| 1 | CAERN | SIM |
| 3 | IPAD | NÃO |
| 8 | PETROGAS | NÃO |
| 11 | HOSPITAL INFANTIL VARELA SANTIAGO | NÃO |
| 12 | GERENTEC ENG LTDA | NÃO |
| 13 | INCO ENG LTDA | NÃO |
| 14 | ENOPS ENGENHARIA | NÃO |

Preenchimento dos Campos

| Campo | Orientações para Preenchimento |
|---|--|
| Código | Este campo é exibido pelo sistema e não permite alteração. |
| Nome | Campo obrigatório - informe o nome da empresa. |
| Nome Abreviado | Informe o nome da empresa abreviado. |
| E-mail | Informe o e-mail para futura troca de informação. |
| Empresa Principal | Campo obrigatório - informe <i>Sim</i> se a empresa for a principal, caso contrário, informe <i>Não</i> . |
| Gestão Micromedicação | Campo obrigatório - Permite indicar se a empresa a ser cadastrada/ ou atualizada é uma empresa que realiza instalação ou substituição de hidrômetro, quando esses serviços são executados por empresas contratadas. Informe <i>Sim</i> , se a empresa faz parte da Gestão de micromedicação, caso contrário, informe <i>Não</i> . Para mais detalhes sobre Processo de Gestão de Micromedicação acesso o link associado ao nome. |
| Indicador Empresa Cobrança | Campo obrigatório - informe <i>Sim</i> se a empresa for de cobrança, caso contrário, informe <i>Não</i> . |
| Indicador Leitura | Campo obrigatório - informe <i>Sim</i> se a empresa realiza leitura dos hidrômetros nos imóveis; caso contrário, informe <i>Não</i> . |
| Indicador Atualiza Cadastro | Campo obrigatório - informe <i>Sim</i> se a empresa atualiza cadastro, caso contrário, informe <i>Não</i> . |
| Indicador Empresa PPP | Informe <i>Sim</i> se a empresa é PPP, caso contrário, informe <i>Não</i> . O valor default é <i>Não</i> . Este campo não é disponível para as empresas que utilizam a versão do GSAN em Postgree. |
| Data do Início do Contrato | Informe a data de início do contrato, no formato dd/mm/aaaa (dia, mês, ano), ou clique no botão  , link Pesquisar Data - Calendário , para selecionar a data desejada. Este campo somente será disponibilizado quando o <i>Indicador Empresa Cobrança</i> estiver marcado como <i>Sim</i> . |
| Data de Encerramento do Contrato | Informe a data de encerramento do contrato, no formato dd/mm/aaaa (dia, mês, ano), ou clique no botão  , link Pesquisar Data - Calendário , para selecionar a data desejada. Este campo somente será disponibilizado quando o <i>Indicador Empresa Cobrança</i> estiver marcado como <i>Sim</i> . |
| Percentual do Pagamento das Contas Cobradas | Informe o percentual a ser pago como remuneração à empresa de cobrança pelos serviços realizados pela cobrança das contas. Este campo somente será disponibilizado quando o <i>Indicador Empresa Cobrança</i> estiver marcado como <i>Sim</i> . |
| Quantidade de Meses Para Pagamento | Informe a quantidade de meses para pagamento. Este campo somente será disponibilizado quando as datas de início e encerramento do contrato forem informadas. |
| Quantidade Mínima de Contas | Informe a quantidade mínima de contas para a faixa de remuneração. Este campo somente será disponibilizado quando o <i>Indicador Empresa Cobrança</i> estiver marcado como <i>Sim</i> . |
| Percentual da Faixa | Informe o percentual da faixa para remuneração. Este campo somente será disponibilizado quando o <i>Indicador Empresa Cobrança</i> estiver marcado como <i>Sim</i> . |
| Percentual de Imóveis | Informe o percentual de imóveis na faixa, como sugestão para a tela Informar Contas de Cobrança por Empresa , no caminho: GSAN > Cobrança > Cobrança por Resultado > Informar Contas em Cobrança por Empresa . Este campo somente será disponibilizado quando o <i>Indicador Empresa Cobrança</i> estiver marcado como <i>Sim</i> . |

Funcionalidade dos Botões

| Campo | Orientações para Preenchimento |
|--|--|
|  | Ao clicar neste botão, o sistema limpa o conteúdo dos campos da tela. |
|  | Ao clicar neste botão, o sistema filtra as informações com base nos parâmetros informados. |
|  | Ao clicar neste botão, o sistema remove o item marcado no checkbox. |
|  | Ao clicar neste botão, o sistema volta ao filtro. |
|  | Ao clicar neste botão, o sistema comanda a geração do relatório de empresas cadastradas. |
|  | Ao clicar neste botão, o sistema permite selecionar uma data no formato dd/mm/aaaa (dia, mês, ano), link Pesquisar Data - Calendário . |
|  | Ao clicar neste botão, o sistema permite adicionar as faixas de cobrança. |
|  | Ao clicar neste botão, o sistema permite excluir a faixa de cobrança que fora adicionada. |
|  | Ao clicar neste botão, o sistema volta à tela anterior. |
|  | Ao clicar neste botão, o sistema desfaz o último procedimento realizado. |
|  | Ao clicar neste botão, o sistema cancela a operação e retorna à tela principal. |
|  | Ao clicar neste botão, o sistema comanda a atualização dos dados da empresa. |

Referências

[Inserir Empresa](#)

[Manter Empresa](#)

[Informar Contas em Cobrança por Empresa](#)

Termos Principais

[Parceria Público-Privada PPP](#)

Clique [aqui](#) para retornar ao Menu Principal do GSAN

From:

<https://www.gsan.com.br/> - **Base de Conhecimento de Gestão Comercial de Saneamento**

Permanent link:

https://www.gsan.com.br/doku.php?id=ajuda:manter_empresa&rev=1511805694

Last update: **27/11/2017 18:01**