



# Relatório de Boletim de Medição e de Acompanhamento

Esta funcionalidade permite a emissão do relatório de boletim de medição e de acompanhamento das contas que se encontram em cobrança por resultado. A funcionalidade pode ser acessada via **Menu do Sistema**, através do caminho: **GSAN > Cobrança > Cobrança por Resultado > Relatório de Boletim de Medição e de Acompanhamento**.

Feito isso, o sistema visualiza a tela a seguir:

## Observação

**Informamos que os dados exibidos nas telas e nos relatórios a seguir são fictícios, e não retratam informações de clientes.**

Gsan -> Cobrança -> Cobrança por Resultado -> Relatório de Boletim de Medição e de Acompanhamento

### Relatório de Boletim de Medição e de Acompanhamento

Para gerar o relatório de boletim de medição e de acompanhamento, informe os dados abaixo:

**Empresa:\***



**Período Apuração:\***  (MM/AAAA)

**Encerramento da Arrecadação:**

---

**Gerência Regional:**   
GERENCIA TESTE MICRO2  
GERENCIA TESTE MICROMEDIC

**Unidade Negócio:**   
UNIDADE COMERCIAL NORTE  
UNIDADE COMERCIAL OESTE

**Localidade:**    

---

**Região:**   
CENTRAL POTIGUAR  
LESTE POTIGUAR

**Microrregião:**   
ANGICOS  
BAIXA VERDE

**Município:**   
AFONSO BEZERRA  
AGUA NOVA

---

**Opção do Boletim:\*** ☐ Geral ☐ Parcelamento

**Opção de Relatório:\*** ☐ Analítico ☐ Resumido

\* Campo Obrigatório

Versão: Corretiva (Batch) 13/12/2017 - 10:16:38

O usuário poderá selecionar um comando de contas de Cobrança ou o(s) comando(s) associado(s) à determinada Gerência Regional ou Município escolhido. A possível atualização do percentual de remuneração nas faixas e nos comandos gerados para a empresa somente é possível via *script*, devido a restrições de integridade do sistema. O relatório pode ser gerado nas seguintes opções: Opção do Boletim: **Geral** ou **Parcelamento**; e, Opção de Relatório: **Analítico** ou **Resumido**. Conforme modelos [AQUI](#).

# Preenchimento dos Campos

Campo	Preenchimento dos Campos
<b>Empresa</b>	Campo obrigatório - Selecione a empresa para impressão do relatório.
<b>Período de Apuração</b>	Campo obrigatório - Informe o mês e ano do período de apuração do boletim de medição, no formato MM/AAAA.
<b>Encerramento da Arrecadação</b>	Desabilitado para alteração, caso seja informado o período de apuração, exibe a data de encerramento da arrecadação, referente ao período de apuração.
<b>Gerência Regional</b>	Selecione a Gerência Regional.
<b>Unidade Negócio</b>	Selecione a Unidade de Negócio.
<b>Localidade</b>	Caso seja informado algum filtro (Região, Microrregião, Município), será desabilitado gerência regional, unidade de negócio e localidade.
<b>Região</b>	Selecione a região.
<b>Microrregião</b>	Selecione a microrregião.
<b>Município</b>	Caso seja informado algum filtro de localidade, será desabilitado os campos região, microrregião e município.
<b>Opção do Boletim</b>	Campo obrigatório - Caso a Opção do Boletim seja <i>Geral</i> , e a Opção do Relatório seja <i>Resumido</i> , o sistema emite o relatório <b>Boletim de Medição - Recuperação de Crédito</b> . Caso a Opção do Boletim seja <i>Geral</i> e a Opção do Relatório seja <i>Analítico</i> , o sistema emite o relatório de <b>Acompanhamento dos Créditos Pagos à Vista</b> . Caso a Opção do Boletim seja <i>Parcelamento</i> e a Opção do Relatório seja <i>Resumido</i> , o sistema emite o relatório de <b>Boletim de Medição - Recuperação de Créditos Parcelados</b> . Caso a Opção do Boletim seja <i>Parcelamento</i> e a Opção do Relatório seja <i>Analítico</i> , o sistema emite o relatório <b>Acompanhamento dos Parcelamentos</b> .
<b>Opção de Relatório</b>	Campo obrigatório - Selecione uma das opções: <i>Analítico</i> ; ou <i>Resumido</i> .
<b>Formato do Relatório</b>	Visualizado de acordo com parâmetros de cada empresa. Selecione uma das opções: <b>PDF</b> - para gerar o <i>Relatório de Boletim de Medição e Acompanhamento</i> , em formato PDF, ou; <b>TXT</b> - para gerar o relatório em formato texto, ou; <b>Ambos</b> - para gerar o relatório em formatos <b>PDF</b> e <b>TXT</b> .

## Modelos de Relatórios

O Sistema foi adequado para gerar um arquivo TXT para cada um dos três modelos analíticos do **Relatório Boletim de Medição e de Acompanhamento**, contendo as mesmas colunas e os mesmos conteúdos. Na tela de filtro do relatório, foi incluída uma linha para selecionar o formato para geração do relatório. Quando for selecionado o formato do arquivo com TXT ou *Ambos*, o sistema gera o arquivo TXT, conforme layout de cada boletim selecionado no filtro. O arquivo TXT gerado será enviado para o e-mail do solicitante (receptor), e para isso, é necessário o cadastramento do e-mail do remetente e do receptor.

## MODELO DO RELATÓRIO - OPÇÕES: Parcelamento/Analítico

RELATÓRIO DE ACOMPANHAMENTO DOS PARCELAMENTOS - RECUPERAÇÃO DE CRÉDITOS							PAG 3/44
Empresa: EXPONENCIAL SERVICOS CONSULTORIA E ASSESSORIA LTDA							14/03/2012
Encerramento da Arrecadação: 10/01/2012							16:19:08
Número do Contrato: EXPONENCIAL							R1237
Mês/Ano: 12/2011							
Matrícula	Cliente	Faturas	Valor Enviado	Qtd. Parcelas Fagas	Valor Pago	Qtd. Parcelas Em Aberto	Saldo em Aberto
Localidade: ABREU E LIMA							
27712436	VALDOMIRO ALVES CORREIA	41	893,07	2	108,84	20	1.086,78
27724256	EDIMILSON RODRIGUES DA SILVA	74	2.088,92	1	84,67	44	3.724,15
27733743	EDVANIA AMORIM BARBOSA	60	1.259,66	1	52,18	41	2.144,69
Total Localidade:							
		De 02 a 06 (09%)	73	3.134,23	21	523,10	246
		De 07 a 24 (19%)	271	11.646,10	19	701,80	511
		Mais de 25 (27%)	942	23.553,53	26	1.344,05	833
		Total:	1.286	38.333,86	66	2.568,95	1.590
Localidade: CONJ. RESIDENCIAL CAETES							
53588743	MARIA LIDIANE OLIVEIRA DA SILVA	3	74,64	3	30,45	4	40,66
53592082	RINALDO MONTEIRO RATIS	2	50,26	2	19,86	6	59,78
53656390	JOSICLEIDE RIBEIRO DA SILVA	6	237,50	1	18,02	79	1.380,16
53656684	ELIANE DE ARRUDA RAMOS BEZERRA	6	122,46	1	19,58	43	842,78
53660207	ARCIO BARBOSA VERCOSA	4	99,55	1	16,12	10	161,29
53664199	FLAVIO PAULO DA SILVA	5	223,86	1	37,44	4	149,78
53710824	PEDRO LUIZ CAVALCANTI	2	121,66	2	25,82	9	116,33
53717950	TILMAJANE DE FREITAS BARBOSA	2	111,27	2	22,84	69	788,66
53723616	JOSE ROBERTO CAMPOS DIAS	3	128,73	2	26,62	19	244,60
53754740	MARIA JOSE DE SOUZA	3	150,84	1	24,72	11	271,69
53762883	FABIO CELESTINO LAURENTINO SILVA	5	845,40	1	65,71	19	1.248,29
53763642	NEIDE MARIA GOMES	4	121,67	1	37,00	59	1.531,14
53771076	KARLA DE CASSIA DE SOUSA	2	95,21	1	13,97	34	475,94
76417948	MARCIA FERNANDE DE MORAIS	2	60,13	1	9,92	12	119,34
53588433	JESIANA FERREIRA LINE	14	211,87	1	23,71	33	787,03
53589979	MOAB ANDRE CAITANO	9	234,97	1	28,28	11	311,73
53706908	JOSE SOARES DA SILVA	13	467,07	2	50,54	21	531,29
53748791	AMARO ZACARIAS DOS SANTOS	8	483,42	2	40,30	21	0,00
53755526	MARIA DAS DORES DO NASCIMENTO	8	413,57	1	70,45	4	281,72

## MODELO DO RELATÓRIO - OPÇÕES: Parcelamento/Analítico

RELATÓRIO DE ACOMPANHAMENTO DOS PARCELAMENTOS EM ATRASO - RECUPERAÇÃO DE CRÉDITOS						PAG 4/36
Empresa: EXPONENCIAL SERVICOS CONSULTORIA E ASSESSORIA LTDA						14/03/2012
Encerramento da Arrecadação: 10/01/2012						16:19:09
						R1237
Número do Contrato: EXPONENCIAL			Mês/Ano: 12/2011			
Matrícula	Cliente	Faturas	Valor Enviado	Valor Pago	Qtd. Parcelas Em Atraso	Saldo em Aberto
Localidade: CONJ. RESIDENCIAL CARTES						
76421503	ANA LUCIA FERREIRA	27	609,68	22,30	1	1.048,55
Total Localidade:		De 02 a 06 (09%)	49	2.443,18	24	7.430,44
		De 07 a 24 (19%)	113	3.508,09	13	6.004,51
		Mais de 25 (27%)	356	10.133,04	16	19.050,25
Total:		518	16.084,31	1.316,92	53	32.485,20
Localidade: CRUZ DE REBOUCAS						
29253609	JOZENIDE DE LIMA AZEVEDO	3	152,09	19,82	3	138,75
29266476	LENI JOSEFA DA CONCEICAO	5	159,73	23,90	3	119,47
29269130	ELIZABETE FERREIRA GOMES	4	101,72	10,33	1	144,89
29270783	ELIEZER LACERDA	2	58,19	13,42	2	146,90
29277036	MARLUCE JOSE DA S FREITAS	3	104,35	16,59	2	66,32
29278512	ANTONIA DA S. NASCIMENTO	2	94,91	20,20	1	60,70
29279772	LUIZ BARBOSA CORREIA	4	206,38	15,00	1	165,63
29295085	KARIA PATRICIA LEANDRO DE BARROS	6	437,27	47,82	2	1.101,18
29296553	LUIZ ALVES BATISTA	5	155,19	35,04	1	17,54
29296693	JOSE CARLOS XAVIER DE CARVALHO	3	79,62	38,61	2	38,61
29297843	MARIA JOSE RAMOS DA SILVA	5	236,47	51,00	2	254,98
29313083	DARLAN DIAS PEREIRA	2	70,70	22,12	2	88,42
29314713	ANA CRISTINA ARRUDA DE MOURA	3	130,27	37,34	1	186,69
29317534	EDJAIR JOSE CARNEIRO DO NASCIMENTO	4	155,60	36,82	1	129,13
29319952	SILVANIA CAVALCANTI DE SOUZA	6	151,47	9,86	1	226,53
29320233	SARA MARIA CALDAS PESSOA	6	260,31	17,41	2	384,08
29325375	OSIAS MARTE DE SOUZA	4	158,60	19,94	1	199,18
29398895	MANOEL JOSE DE ARRUDA	4	105,52	18,76	1	18,86
78039185	MARIA DA CONCEICAO CAVALCANTI FERREIRA	5	228,26	10,86	2	173,74
78176999	ANTONIO PAZ DA SILVA	4	200,69	22,15	1	288,32
29258643	DAMIAO L DE VASCONCELOS	8	424,89	11,98	1	913,49
29260966	HIPOLITO DE BARROS LIMA FILHO	16	357,40	101,03	1	101,09
29268649	JOSEFA DA SILVA PEREIRA	12	303,76	60,15	1	240,23

MODELO DO RELATÓRIO - OPÇÕES: Parcelamento/Resumido

GSAN - SISTEMA DE GESTÃO DE SANEAMENTO RELATÓRIO DE BOLETIM DE MEDIÇÃO - RECUPERAÇÃO DE CRÉDITOS PARCELADOS Empresa: EXPONENCIAL SERVICOS CONSULTORIA E ASSESSORIA LTDA Encerramento da Arrecadação: 10/01/2012						PAG 8/9 14/03/2012 16:50:43 R1237
Número do Contrato: EXPONENCIAL			Mês/Ano: 12/2011			
	Faixa de contas	Qtd de Imóveis	Faturas Enviadas	Valor Enviado	Pago Parcelado	% Pago Prestadora
Localidade: AURORA						
	Mais de 25 (27%)	6	210	24.346,92	1.355,14	254,77
	Total Localidade:	39	504	75.384,85	4.597,23	736,62
Total Gerência Regional:						
	De 02 a 06 (09%)	16	58	19.556,33	1.341,38	120,72
	De 07 a 24 (19%)	17	236	31.481,60	1.900,71	361,13
	Mais de 25 (27%)	6	210	24.346,92	1.355,14	254,77
	Total:	39	504	75.384,85	4.597,23	736,62
Gerência Regional: GNM 2						
Localidade: ALTO DO CEU						
	De 02 a 06 (09%)	31	112	12.406,26	1.490,80	134,17
	De 07 a 24 (19%)	19	283	25.279,76	1.339,08	254,44
	Mais de 25 (27%)	9	402	17.986,08	631,71	118,76
	Total Localidade:	59	797	55.672,10	3.461,59	507,37
Localidade: JENIDAPO						
	De 02 a 06 (09%)	3	11	1.006,29	202,09	18,19
	Mais de 25 (27%)	11	656	13.176,28	364,74	68,57
	Total Localidade:	14	667	14.182,57	566,83	86,76

## MODELO DO RELATÓRIO - OPÇÕES: Geral/Resumido

Criada uma linha com os valores dos descontos concedidos ao imóvel nos pagamentos à vista, especificando o valor original, o valor do desconto e o pagamento à vista.



GSAN - SISTEMA DE GESTÃO DE SANEAMENTO RELATÓRIO DE BOLETIM DE MEDIÇÃO - RECUPERAÇÃO DE CRÉDITOS Empresa: EXPONENCIAL SERVICOS CONSULTORIA E ASSESSORIA LTDA Encerramento da Arrecadação: 10/01/2012							PAG 2/15 14/03/2012 17:00:14 R1237
Número do Contrato: EXPONENCIAL				Mês/Ano: 12/2011			
Qtde de Faturas em Aberto	Qtd de Imóveis	Faturas Enviadas	Pago Original	Desc. à Vista	Pago à Vista	Pago Parcelado	Total Pago
Remuneração Máxima - Em %					% Pago à Prestadora	% Pago à Prestadora	% Pago à Prestadora
Localidade: ENSEADINHA							
De 02 a 06 (09%)	19	62	1.845,55	0,00	1.845,55	203,55	2.049,10
9					166,10	18,32	184,42
De 07 a 24 (19%)	5	54	649,70	419,71	229,99	96,60	326,59
19					43,70	18,35	62,05
Mais de 25 (27%)	10	430	2.566,57	1.809,71	756,86	377,28	1.134,14
18.8					142,28	70,93	213,21
Total Localidade:	34	546	5.061,82	2.229,42	2.832,40	677,43	3.509,83
					352,08	107,60	459,68
Localidade: GOIANA							
De 02 a 06 (09%)	88	257	5.322,70	519,59	4.803,11	663,37	5.466,48
9					432,26	59,71	491,97
De 07 a 24 (19%)	28	372	6.418,54	3.695,17	2.723,37	312,90	3.036,27
19					517,46	59,46	576,92
Mais de 25 (27%)	13	465	6.963,88	4.808,92	2.154,96	390,11	2.545,07
18.8					405,13	73,33	478,46
Total Localidade:	129	1.094	18.705,12	9.023,68	9.681,44	1.366,38	11.047,82
					1.354,85	192,50	1.547,35
Localidade: IGARASSU							
De 02 a 06 (09%)	46	162	2.513,25	833,35	1.679,90	849,13	2.529,03
9					151,18	76,44	227,62
De 07 a 24 (19%)	46	689	4.727,09	3.495,34	1.231,75	1.541,05	2.772,80
19					234,02	292,80	526,82
Mais de 25 (27%)	26	954	106,54	0,00	106,54	1.517,06	1.623,60
18.8					20,03	285,19	305,22
Total Localidade:	118	1.805	7.346,88	4.328,69	3.018,19	3.907,24	6.925,43
					405,23	654,43	1.059,66
Localidade: ITAMARACA							

MODELO DO RELATÓRIO - OPÇÕES: Geral/Analítico

Criadas as colunas com os valores dos descontos concedidos ao imóvel nos pagamentos à vista, o percentual de pagamento à empresa do imóvel e o valor pago.

RELATÓRIO DE ACOMPANHAMENTO DOS CRÉDITOS PAGOS À VISTA						PAG 2/199 14/03/2012 17:03:44 R1237		
Empresa: EXPONENCIAL SERVICOS CONSULTORIA E ASSESSORIA LTDA Encerramento da Arrecadação: 10/01/2012								
Número do Contrato: EXPONENCIAL						Mês/Ano: 12/2011		
Matrícula	Cliente	Faturas Enviadas	Valor Enviado	Pago Original	Valor Desconto	Pago à Vista	% Pago à Prestadora	
27654908	OBADIAS JOSE DE BARROS	8	262,34	1.413,48	1.094,78	318,70	60,55	
27655858	JANDIRA MARCULINO DOS SANTOS	9	437,22	462,48	154,34	308,14	58,55	
27662064	JUDITE J. ARAUJO	14	594,67	860,26	688,21	172,05	32,69	
27680437	JOSE GOMES DA SILVA	10	572,19	25,03	0,00	25,03	4,76	
27689817	LUZINETE SANTANA DE LIMA	8	335,54	9,49	0,00	9,49	1,80	
27691773	MARIA DA CONCEICAO GOMES DA COSTA	9	1.078,90	27,50	0,00	27,50	5,22	
27698115	MARIA DO CARMO DA SILVA	12	427,86	648,69	367,55	281,14	53,42	
27708706	GILCEU PINTO DE SOUZA	14	647,49	7,36	0,00	7,36	1,40	
27714641	VERONICA MARIA ANDRADE	23	771,13	18,74	0,00	18,74	3,56	
27725988	FRANCISCO JOAO DA SILVA	9	887,62	1.201,16	906,93	294,23	55,90	
27605427	ESCOLA R INDEPENDENCIA	37	1.422,59	11,03	0,00	11,03	2,07	
27646255	GESSE OLIVEIRA DA SILVA	36	1.786,95	1.877,13	1.453,70	423,43	79,60	
27659764	FABIO NEVES FEITOSA	26	1.094,15	7,50	0,00	7,50	1,41	
Total Localidade:		De 02 a 06 (09%)	67	3.962,40	2.445,06	930,32	1.514,74	136,35
		De 07 a 24 (19%)	169	10.216,38	4.717,31	3.211,81	1.505,50	286,05
		Mais de 25 (27%)	99	4.303,69	1.895,66	1.453,70	441,96	83,08
		Total:	335	18.482,47	9.058,03	5.595,83	3.462,20	505,48
Localidade: CONJ. RESIDENCIAL CAETES								
53661262	JOSENILDA MARIA DA SILVA	2	110,05	108,39	0,00	108,39	9,76	
53665365	JOSIVALDO F DA SILVA	3	116,67	7,50	0,00	7,50	0,68	
53666523	ELIANE MARIA DA SILVA	2	133,70	25,78	0,00	25,78	2,32	
53754384	JOSE LUIZ SILVA	2	150,86	74,51	0,00	74,51	6,71	
53754511	ALEXANDRO CANDIDO DA SILVA	4	150,24	37,01	0,00	37,01	3,33	
53759335	ROSANGELA DE SOUZA DUARTE	2	76,43	40,00	0,00	40,00	3,60	
53705057	LUIZ SEVERINO DE ANDRADE	9	313,05	722,58	562,76	159,82	30,37	
53752187	AMARA LOURENCO TORRES	17	607,22	39,02	0,00	39,02	7,41	

# Funcionalidade dos Botões

Botão	Descrição da Funcionalidade
	Ao clicar neste botão, o sistema permite consultar um dado nas bases de dados.
	Ao clicar neste botão, o sistema apaga o conteúdo do campo em exibição.
Desfazer	Ao clicar neste botão, o sistema desfaz o último procedimento realizado.
Cancelar	Ao clicar neste botão, o sistema cancela a operação e retorna à tela principal.
Selecionar	Utilize este botão para selecionar as opções escolhidas de filtro para emissão do relatório.

## Referências

Relatório de Boletim de Medição e de Acompanhamento



## Termos Principais

### Cobrança

#### Cobrança por Resultado

Clique [aqui](#) para retornar ao Menu Principal do GSAN.

From:

<https://www.gsan.com.br/> - **Base de Conhecimento de Gestão Comercial de Saneamento**

Permanent link:

[https://www.gsan.com.br/doku.php?id=ajuda:cobranca:relatorio\\_de\\_boletim\\_de\\_medicao\\_e\\_de\\_acompanhamento](https://www.gsan.com.br/doku.php?id=ajuda:cobranca:relatorio_de_boletim_de_medicao_e_de_acompanhamento) 

Last update: **14/12/2017 13:50**