




Registrar Movimento Cartão de Crédito


Esta funcionalidade tem como objetivo registrar o movimento de cartão de crédito. Ela pode ser acessada no caminho: **Gsan** > **Cobrança** > **Cartão de Crédito/Débito** > **Registrar Movimento Cartão de Crédito**.

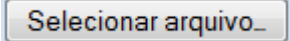
Feito isso, o sistema visualiza a tela a seguir:

Observação

Informamos que os dados exibidos nas telas a seguir são fictícios, e não retratam informações de clientes.



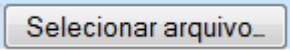
Informe o código do arrecadador, ou clique no botão , link [Pesquisar Arrecadador](#), para selecionar a opção desejada. O nome do arrecadador será exibido no campo ao lado. Para apagar o conteúdo do

campo, clique no botão  ao lado do campo em exibição.



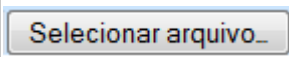
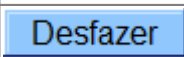

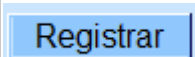
Em seguida, clique no botão  para selecionar o arquivo com o movimento de cartão de crédito.

Após serem informados, obrigatoriamente, o arrecadador e o arquivo, clique no botão .

Preenchimento dos Campos

| Campo | Preenchimento dos Campos |
|------------------------|--|
| Arrecadador(*) | Campo obrigatório - Informe o código do arrecadador, ou clique no botão  , link Pesquisar Arrecadador , para selecionar a opção desejada. O nome do arrecadador será exibido no campo ao lado. Para apagar o conteúdo do campo, clique no botão  ao lado do campo em exibição. |
| Nome Arquivo(*) | Campo obrigatório - Clique no botão  para selecionar o arquivo movimento de cartão de crédito. |

Funcionalidade dos Botões

| Botão | Descrição da Funcionalidade |
|---|---|
|  | Ao clicar neste botão, o sistema permite consultar um dado nas bases de dados. |
|  | Ao clicar neste botão, o sistema apaga o conteúdo do campo em exibição. |
|  | Ao clicar neste botão, o sistema permite selecionar o arquivo movimento de cartão de crédito. |
|  | Ao clicar neste botão, o sistema desfaz o último procedimento realizado. |
|  | Ao clicar neste botão, o sistema cancela a operação e retorna à tela principal. |
|  | Ao clicar neste botão, o sistema comanda o registro do movimento de cartão de crédito. |

Clique [aqui](#) para retornar ao Menu Principal do G SAN

From:
<https://www.gsan.com.br/> - Base de Conhecimento de Gestão Comercial de Saneamento

Permanent link:
https://www.gsan.com.br/doku.php?id=ajuda:cobranca:registrar_movimento_cartao_de_credito&rev=1504141869

Last update: 12/12/2017 13:28