



R1598 - Relatório de Cobrança por Resultado por Comando/Mês

Esta funcionalidade tem como objetivo gerar o relatório de cobrança por resultado por comando/mês. Ela pode ser acessada via **Menu de sistema**, no caminho: **GSAN > Cobrança > Cobrança por Resultado > R1598 - Relatório de Cobrança por Resultado por Comando Mês**.

Feito isso, o sistema visualiza a tela abaixo:

Observação

Informamos que os dados exibidos nas telas e nos relatórios a seguir são fictícios e não retratam informações de clientes.

Gsan -> Cobrança -> Cobrança por Resultado -> R1598 - Relatório de Cobrança por Resultado por Comando/Mês

Relatório de Cobrança por Resultado por Comando/Mês

Para gerar o relatório de cobrança por resultado por comando/mês, informe os dados abaixo:

Empresa:*

Opção Totalização Por Mês de Apuração:

Período de Execução do Comando:

a

(DD/MM/AAA)

Comando:

Categoria:

COMERCIAL
INDUSTRIAL
PUBLICO

Opção Totalização Por Comando:

Período Apuração:

(MM/AAAA)

Encerramento da Arrecadação:

Gerência Regional:

GNM CENTRO
GNM LESTE
GNM NORTE

Unidade Negócio:

CCM CENTRO
CCM LESTE
CRE AFOGADOS DA INGAZEIRA

Localidade:

Região:

AGRESTE
MATA
METROPOLITANA

Microrregião:

AGRESTE CENTRAL
AGRESTE MERIDIONAL
AGRESTE SETENTRIONAL

Município:

ABREU E LIMA
AFOGADOS DA INGAZEIRA
AFRANIO

* Campo Obrigatório

Desfazer

Cancelar

Emitir

Selecione a opção **R1598 - Relatório de Cobrança por Resultado por Comando Mês**, o sistema exibe a tela acima, para que sejam informados os parâmetros para geração do relatório. Na opção de *Totalização Por Mês de Apuração*, caso seja informado algum filtro do bloco de **Opção de Totalização Por Comando**, o sistema desabilita os filtros do bloco.

Informe os parâmetros que julgar necessários (para detalhes sobre o preenchimento dos campos clique [aqui](#)) e clique no botão **Emitir**. O sistema efetua algumas validações dos dados:

- Período da Geração do Comando:

- Quando o período inicial for informado, seu valor é replicado no período final; caso este não esteja preenchido ou esteja preenchido com o mesmo valor, é permitida a alteração para um valor maior que o inicial. Quando o período inicial for limpo, o período final também é limpo.

- Verificar preenchimento dos campos:

- Caso o usuário não informe algum campo necessário para emitir o relatório, o sistema exibe a mensagem: « *nome do campo* » obrigatório.

- Validar Período de Apuração:

- Caso o usuário informe mês/ano inválido, o sistema exibe a mensagem: *Período inválido*.

- Verificar Existência Localidade:

- Caso a localidade informada não exista no sistema, o sistema exibe a mensagem: *Localidade inexistente*.

- Verificar Localidade relacionada à Gerência Regional e Unidade Negócio:

- Caso tenha(m) sido informada(s) unidade(s) de negócio e a localidade informada não esteja relacionada com a(s) localidade(s) da(s) unidade(s) informada(s), o sistema exibe a mensagem: *Localidade informada não pertence à(s) unidade(s) de negócio informada(s)*.

- Caso não tenha sido informada nenhuma unidade de negócio, mas tenha(m) sido informada(s) gerência(s) regional(ais), e a localidade informada não esteja relacionada com a(s) localidade(s) da(s) gerência(s) informada(s) <xxxx>, o sistema exibe a mensagem: *Localidade informada não pertence à(s) gerência(s) regional(ais) informada(s)*.

- Validar Período da Geração do Comando:

- Caso o período inicial esteja inválido, o sistema exibe a mensagem: *Período inicial do comando inválido*.

- Caso o período final esteja inválido, o sistema exibe a mensagem: *Período final do comando inválido*.




- Caso o período inicial esteja informado e o final não, o sistema exibe a mensagem: *Informe o período final do comando*.

- Caso o período final esteja informado e o inicial não, o sistema exibe a mensagem: *Informe o período inicial do comando*.

- Verificar Período Final Menor que Período Inicial:

- Caso o período final seja anterior ao período inicial, o sistema exibe a mensagem: *Período Final é anterior ao Período Inicial do comando*.

Preenchimento dos Campos

Campo	Preenchimento dos Campos
Empresa	Campo obrigatório - Selecione uma das opções disponibilizadas pelo sistema.
Opção Totalização por Mês de Apuração	
Período de Execução do comando	Informe as datas referentes ao período de execução do comando, no formato dd/mm/aaaa (dia, mês, ano), ou clique no botão  , link Pesquisar Data - Calendário , para selecionar uma data desejada.
Comando	Selecione uma das opções disponibilizadas pelo sistema.
Categoria	Selecione uma opção, referente à categoria, clicando sobre a opção desejada. Para selecionar mais de uma opção, mantenha a tecla <i>Ctrl</i> pressionada e clique nas demais opções desejadas.
Opção Totalização por Comando	
Período de Apuração	Informe o período de apuração, no formato mm/aaaa (mês, ano).
Gerência Regional	Selecione uma opção, referente à gerência regional, clicando sobre a opção desejada. Para selecionar mais de uma opção, mantenha a tecla <i>Ctrl</i> pressionada e clique nas demais opções desejadas.
Unidade de Negócio	Selecione uma opção, referente à unidade de negócio, clicando sobre a opção desejada. Para selecionar mais de uma opção, mantenha a tecla <i>Ctrl</i> pressionada e clique nas demais opções desejadas.
Localidade	Informe o código da localidade, ou clique no botão  , link Pesquisar Localidade , para selecionar a localidade desejada. O nome da localidade é exibido no campo ao lado. Para apagar o conteúdo do campo, clique no botão  ao lado do campo em exibição.
Região	Selecione uma opção, referente à região, clicando sobre a opção desejada. Para selecionar mais de uma opção, mantenha a tecla <i>Ctrl</i> pressionada e clique nas demais opções desejadas.
Microregião	Selecione uma opção, referente à microregião, clicando sobre a opção desejada. Para selecionar mais de uma opção, mantenha a tecla <i>Ctrl</i> pressionada e clique nas demais opções desejadas.
Município	Selecione uma opção, referente ao município, clicando sobre a opção desejada. Para selecionar mais de uma opção, mantenha a tecla <i>Ctrl</i> pressionada e clique nas demais opções desejadas.

MODELOS DOS RELATÓRIOS




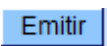
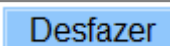
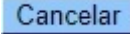
Totalização Por Mês de Apuração

GSAN - SISTEMA DE GESTÃO DE SANEAMENTO RELATÓRIO DE ACOMPANHAMENTO DOS COMANDOS DE COBRANÇA TOTALIZAÇÃO POR MÊS DE APURAÇÃO Empresa:POZ - EXPONENCIAL Período Geração do Comando:01/06/2013 a 01/12/2013							PAG 1/456 18/07/2014 16:12:16 R1599
Qtde de Faturas em Aberto	Data Execução	Data Início	Data Final	Desc. à Vista	Pago à Vista	Pago Parcelado	Total Pago
Remuneração Máxima - Bn %	Qtd Contas	Qtd Clientes	Valor Total Divida		% Pago à Prestadora	% Pago à Prestadora	% Pago à Prestadora
Mês/Ano Apuração: 07/2013							
Gestão Regional: GNM CENTRO							
Unidade de Negócio: CCM CENTRO							
Localidade: AURORA							
Comando: 678							
De 03 a 06 (8,69%)	20/07/2013	20/07/2013	18/10/2013	0,00	18.054,84	0,00	18.054,84
8,69	163	44	18.054,84		1.568,98	0,00	1.568,98
De 07 a 24 (18,34%)	20/07/2013	20/07/2013	18/10/2013	300,31	5.385,07	0,00	5.385,07
18,34	119	12	5.685,38		987,63	0,00	987,63
Mais de 24 (26,06%)	20/07/2013	20/07/2013	18/10/2013	0,00	298,20	0,00	298,20
26,06	796	10	298,20		77,73	0,00	77,73
Total Localidade:							
De 03 a 06 (8,69%)	163	44	18.054,84	0,00	18.054,84	0,00	18.054,84
					1.568,98	0,00	1.568,98
De 07 a 24 (18,34%)	119	12	5.685,38	300,31	5.385,07	0,00	5.385,07
					987,63	0,00	987,63
Mais de 24 (26,06%)	796	10	298,20	0,00	298,20	0,00	298,20
					77,73	0,00	77,73
Total:	1.078	66	24.038,42	300,31	23.738,11	0,00	23.738,11
					2.634,34	0,00	2.634,34
Localidade: CABANGA							
Comando: 678							
De 03 a 06 (8,69%)	20/07/2013	20/07/2013	18/10/2013	0,00	11.056,38	0,00	11.056,38
8,69	138	36	11.056,38		960,81	0,00	960,81
De 07 a 24 (18,34%)	20/07/2013	20/07/2013	18/10/2013	0,00	1.840,23	0,00	1.840,23
18,34	218	18	1.840,23		337,50	0,00	337,50
Mais de 24 (26,06%)	20/07/2013	20/07/2013	18/10/2013	0,00	596,39	0,00	596,39
26,06	693	10	596,39		155,43	0,00	155,43
Total Localidade:							
De 03 a 06 (8,69%)	138	36	11.056,38	0,00	11.056,38	0,00	11.056,38
					960,81	0,00	960,81
De 07 a 24 (18,34%)	218	18	1.840,23	0,00	1.840,23	0,00	1.840,23
					337,50	0,00	337,50

Totalização Por Comando

GSAN - SISTEMA DE GESTÃO DE SANEAMENTO RELATÓRIO DE ACOMPANHAMENTO DOS COMANDOS DE COBRANÇA TOTALIZAÇÃO POR COMANDO Empresa:POZ - EXPONENCIAL Período de Apuração:01/2014							PAG 1/71 18/07/2014 16:02:46 R1599
Qtde de Faturas em Aberto	Data Execução	Data Início	Data Final	Desc. à Vista	Pago à Vista	Pago Parcelado	Total Pago
Remuneração Máxima - Em %	Qtde Contas	Qtde Clientes	Valor Total Dívida		% Pago à Prestadora	% Pago à Prestadora	% Pago à Prestadora
Gestão Regional: GNV CENTRO Unidade de Negócio: CCM CENTRO Localidade: AURORA							
Comando: 678							
De 02 a 06 (8,69%)	20/07/2012	20/07/2012	18/10/2012	0,00	0,00	1.612,71	1.612,71
8,69	64	17	0,00		0,00	140,14	140,14
De 07 a 24 (18,34%)	20/07/2012	20/07/2012	18/10/2012	0,00	0,00	1.255,53	1.255,53
18,34	116	12	0,00		0,00	220,26	220,26
Mais de 24 (26,06%)	20/07/2012	20/07/2012	18/10/2012	0,00	0,00	301,09	301,09
26,06	241	4	0,00		0,00	78,46	78,46
Comando: 686							
De 02 a 06 (8,69%)	29/08/2012	29/08/2012	27/11/2012	0,00	0,00	896,46	896,46
8,69	56	14	0,00		0,00	77,89	77,89
De 07 a 24 (18,34%)	29/08/2012	29/08/2012	27/11/2012	0,00	0,00	1.703,44	1.703,44
18,34	177	16	0,00		0,00	312,41	312,41
Mais de 24 (26,06%)	29/08/2012	29/08/2012	27/11/2012	0,00	0,00	892,97	892,97
26,06	246	3	0,00		0,00	232,70	232,70
Comando: 692							
De 02 a 06 (8,69%)	28/09/2012	28/09/2012	27/12/2012	0,00	0,00	609,15	609,15
8,69	26	10	0,00		0,00	52,94	52,94
De 07 a 24 (18,34%)	28/09/2012	28/09/2012	27/12/2012	0,00	0,00	1.261,56	1.261,56
18,34	124	8	0,00		0,00	231,36	231,36
Comando: 705							
De 07 a 24 (18,34%)	16/10/2012	16/10/2012	07/11/2012	0,00	0,00	45,58	45,58
18,34	16	1	0,00		0,00	8,36	8,36
Mais de 24 (26,06%)	16/10/2012	16/10/2012	07/11/2012	0,00	0,00	629,25	629,25
26,06	244	8	0,00		0,00	166,59	166,59
Comando: 800							
De 02 a 06 (8,69%)	12/11/2012	08/11/2012		90,76	4.672,22	169,49	4.841,71
8,69	111	21	4.762,98		406,02	14,72	420,75
De 07 a 24 (18,34%)	12/11/2012	08/11/2012		496,84	4.265,46	35,22	4.400,68
18,34	339	27	4.862,30		800,63	6,46	807,09
Mais de 24 (26,06%)	12/11/2012	08/11/2012		5.982,02	9.550,20	0,00	9.550,20
26,06	2.226	31	15.532,32		2.488,81	0,00	2.488,81

Funcionalidade dos Botões

Botão	Descrição da Funcionalidade
	Ao clicar neste botão, o sistema permite consultar um dado nas bases de dados.
	Ao clicar neste botão, o sistema apaga o conteúdo do campo em exibição.
	Ao clicar neste botão, o sistema permite selecionar uma data válida, no formato dd/mm/aaaa (dia, mês, ano). Para obter detalhes sobre o preenchimento do campo de datas, clique no link Pesquisar Data - Calendário .
	Ao clicar neste botão, o sistema emite o relatório com base nos parâmetros informados.
	Ao clicar neste botão, o sistema desfaz o último procedimento realizado.
	Ao clicar neste botão, o sistema cancela a operação e retorna à tela principal.

Referências

R1598 - Relatório de Cobrança por Resultado por Comando/Mês

Termos Principais

Cobrança

Cobrança por Resultado

Clique [aqui](#) para retornar ao Menu Principal do GSAN.

From:
<https://www.gsan.com.br/> - Base de Conhecimento de Gestão Comercial de Saneamento

Permanent link:
https://www.gsan.com.br/doku.php?id=ajuda:cobranca:r1598_-_relatorio_de_cobranca_por_resultado_por_comando_mes&rev=1513279647 

Last update: 14/12/2017 19:27