



# Manter Motivo de Não Aceitação Encerramento de OS

O objetivo desta funcionalidade é atualizar ou remover um motivo de não aceitação de encerramento de ordem de serviço. Ela pode ser acessada via **Menu do sistema** por dois caminhos:

- **GSAN > Cobrança > Manter Motivo de Não Aceitação Encerramento de Ordem de Serviço;**

- **GSAN > Cobrança > Nova Cobrança > Manter Motivo de Não Aceitação Encerramento de Ordem de Serviço.**

Feito isso, o sistema acessa a tela a seguir:

## Observação

**Informamos que os dados exibidos nas telas a seguir são fictícios, e não retratam informações de clientes.**

Gsan -> Cobranca -> Nova Cobranca -> Manter Motivo de Nao Aceitacao Encerramento de OS

**Manter Motivos de Não Aceitação de Encerramento de O.S.**

**Motivos Cadastrados:**

<u>Todos</u>	Código	Descrição	Quantidade 1	Quantidade 2	Percentual	Indica Motivo da Fiscalização
<input type="checkbox"/>	13	<u>FISCALIZACAO INDEFERIDA</u>	0	2	0.00	1
<input type="checkbox"/>	9	<u>SERVICO NAO EXECUTADO</u>	0	5	0.00	2
<input type="checkbox"/>	16	<u>ACEITA</u>	0	0	0.00	2
<input type="checkbox"/>	3	<u>ACEITA</u>	0	0	0.00	2
<input type="checkbox"/>	23	<u>INFORMAR CREDITO</u>	0	0	0.00	2
<input type="checkbox"/>	31	<u>TESTETESTETESTE</u>	15	15	15.00	1
<input type="checkbox"/>	22	<u>HIDROMETRO EXTRAVIADO</u>	0	0	0.00	2
<input type="checkbox"/>	21	<u>SERVICO INCORRETO OU INCOMPLETO</u>	0	2	0.00	2
<input type="checkbox"/>	18	<u>NAO ACEITA</u>	0	1	0.00	2
<input type="checkbox"/>	44	<u>TESTE</u>	1	2	3.00	2

[Remover](#)

12

Versão: Corretiva (Batch) 26/12/2017 - 8:32:50

Acima, o sistema exibe a lista de motivos cadastrados, possibilitando atualizá-los ou removê-los. Para remover um item, marque o checkbox correspondente que deseja excluir. Para remover todos os itens, clique no link do campo **Todos**, e, em seguida, clique no botão [Remover](#). Para atualizar, clique no link do campo **Descrição** do motivo cadastrado da tela acima e será exibida a tela para atualização:

Atualizar Motivos de Não Aceitação de Encerramento de O.S.

Para atualizar o motivo, informe os dados abaixo:

Código:

Descrição:\*

Multiplicador do valor do serviço a ser descontado por corte ou supressão:\*

Multiplicador do valor do serviço a ser descontado por serviços não efetivamente executados:\*

Percentual da multa a ser aplicada por serviços não efetivamente executados:\*

Indicador de uso:\* ☒ Ativo ☐ Inativo

Indicador de motivo de nao aceitacao de fiscalização:\* ☒ Sim ☐ Não

Indicador Gestão de Micromedicação:\* ☒ Sim ☐ Não

Indicador informar Valor do Hidrômetro:\* ☐ Sim ☒ Não

Indicador Informar Valor do Crédito:\* ☐ Sim ☒ Não

Multiplicador de reincidência:

\* Campos obrigatórios

Versão: Corretiva (Batch) 26/12/2017 - 8:32:50

Faça as modificações que julgar necessárias e clique no botão **Atualizar**.

O sistema executa algumas validações:

- Verificar a existência de dados:

- Caso não exista a tabela na base de dados do sistema, é exibida a mensagem: *Tabela « nome da tabela » inexistente* e cancela a operação.

- Verificar preenchimento dos campos:

- Caso o usuário não informe ou selecione o conteúdo de algum campo necessário à inclusão do motivo, o sistema exibe a mensagem: *Informe « nome do campo que não foi preenchido ou selecionado »*.

- Atualização realizada por outro usuário:

- Caso o usuário tente atualizar um motivo de não aceitação de encerramento de ordem de serviço que já tenha sido atualizado durante a manutenção corrente, o sistema exibe a mensagem: *Esse motivos de não aceitação de encerramento de O.S. foi atualizado por outro usuário. Realize uma nova atualização*.

- Motivo de não aceitação de encerramento de O.S. possui vínculos no sistema:

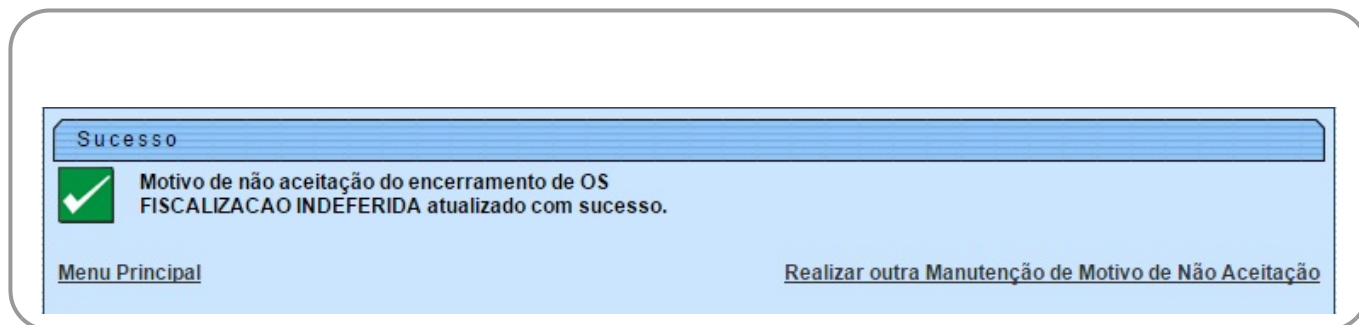
- Caso o usuário tenha selecionado um motivo de não aceitação de encerramento de ordem de serviço que possua outros vínculos no sistema, o sistema exibe a mensagem: *Não é possível excluir o(s) motivo(s) de não aceitação de encerramento de O.S. selecionado(s) devido a vínculos com outras informações*.

- Verificar sucesso da transação:

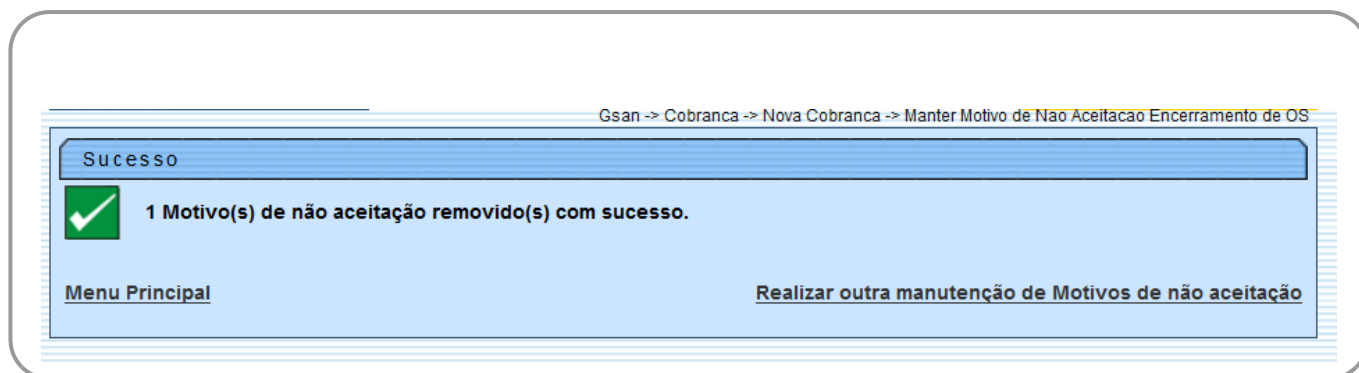
- Caso o código de retorno da operação efetuada no banco de dados seja diferente de zero, o sistema exibe a mensagem conforme o código de retorno; caso contrário, exibe a mensagem *« descrição da função » efetuada com sucesso*.

## Tela de Sucesso

### Tela de Sucesso de Atualização:



### Tela de Sucesso de Remoção do Item:

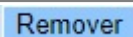
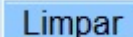
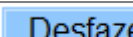




## Preenchimento dos Campos

Campo	Preenchimento dos Campos
<b>Código</b>	Este campo é exibido pelo sistema e não permite alteração.
<b>Descrição</b>	Campo obrigatório - Informe a descrição do motivo, com no máximo 40 (quarenta) caracteres.
<b>Multiplicador do Valor do Serviço a Ser Descontado Por Corte ou Supressão</b>	Campo obrigatório - Informe o multiplicador do valor do serviço a ser descontado por corte ou supressão indevida, com no máximo 2 (dois) caracteres.
<b>Multiplicador do Valor do Serviço a Ser Descontado Por Serviço Não Efetivamente Executado</b>	Campo obrigatório - Informe o multiplicador do valor do serviço a ser descontado por serviços não efetivamente executados, com no máximo 2 (dois) caracteres.
<b>Percentual da Multa a Ser Aplicada Por Serviço Não Efetivamente Executado</b>	Percentual da multa a ser aplicada por serviços não efetivamente executados, com no máximo 5 (cinco) caracteres.

Campo	Preenchimento dos Campos
Indicador de Uso	Campo obrigatório - Marque a opção <i>Ativo</i> para indicar que o item está disponível no sistema, caso contrário, selecione a opção <i>Inativo</i> .
Indicador de motivo de não aceitação de fiscalização	Campo obrigatório - Indicar se o motivo da não aceitação do encerramento é de uma OS de fiscalização
Indicador Gestão de Micromedicação	Campo obrigatório - Indicar se o motivo da não aceitação de uma ordem encerrada é de instalação ou substituição de hidrômetro realizada por uma empresa contratada. Para mais detalhes sobre <a href="#">Processo de Gestão de Micromedicação</a> acesse o link associado ao nome.
Informar Valor do Hidrômetro	Campo obrigatório - Permite indicar o valor do hidrômetro no motivo da não aceitação no encerramento OS. Exemplificando isso é quando ocorre a situação em que a substituição do hidrômetro não foi executada, e a empresa contratada não devolveu o hidrômetro. Isto quer dizer que o valor do hidrômetro será descontado no boletim, sendo a empresa penalizada com o desconto do valor do hidrômetro informado. Para mais detalhes sobre <a href="#">Processo de Gestão de Micromedicação</a> acesse o link associado ao nome.
Indicador Informar Valor do Crédito	Campo obrigatório - Permite indicar, no motivo da não aceitação da OS, o valor do crédito. Exemplificando isso, é quando a empresa contratada possui algum crédito (serviço realizado) que não foi informado no boletim anterior, que poderá ser informado no boletim seguinte. Para mais detalhes sobre <a href="#">Processo de Gestão de Micromedicação</a> acesse o link associado ao nome.

## Funcionalidade dos Botões

Botão	Descrição da Funcionalidade
	Ao clicar neste botão, o sistema permite remover o item marcado no checkbox.
	Ao clicar neste botão, o sistema limpa o conteúdo dos campos na tela.
	Ao clicar neste botão, o sistema desfaz o último procedimento realizado.
	Ao clicar neste botão, o sistema cancela a operação e retorna à tela principal.
	Ao clicar neste botão, o sistema comanda a atualização do motivo de não aceitação de encerramento de Ordem de Serviço cadastrada.

## Referências

[Manter Motivo de Não Aceitação Encerramento de OS](#)

## Termos Principais

[Cobrança](#)

Clique **aqui** para retornar ao Menu Principal do GSAN.

From:  
<https://www.gsan.com.br/> - **Base de Conhecimento de Gestão Comercial de Saneamento**

Permanent link:  
[https://www.gsan.com.br/doku.php?id=ajuda:cobranca:manter\\_motivo\\_de\\_nao\\_aceitacao\\_encerramento\\_de\\_os&rev=1514379193](https://www.gsan.com.br/doku.php?id=ajuda:cobranca:manter_motivo_de_nao_aceitacao_encerramento_de_os&rev=1514379193) 

Last update: **27/12/2017 12:53**