



Informar Unidade Organizacional Testemunha

Esta funcionalidade tem como objetivo informar e manter o registro das testemunhas vinculadas à unidade organizacional. Ela pode ser acessada via **Menu de sistema**, no caminho: **GSAN > Cobrança > Informar Unidade Organizacional Testemunha**.

Feito isso, o sistema acessa a tela a seguir:

Observação

Informamos que os dados exibidos nas telas a seguir são fictícios, e não retratam informações de clientes.

Gsan -> Cobrança -> Informar Unidade Organizacional Testemunha

Informar Unidade Organizacional Testemunha

Para informar a unidade organizacional testemunha, informe os dados abaixo:

Unidade Organizacional:*

Testemunha:

* Campos obrigatórios

Consultar

Unidade(s) Organizacional(is) Testemunha(s):

Adicionar

| Remover | Unidade Organizacional | Testemunha | Data Relação Início | Data Relação Fim |
|---------|------------------------|------------|---------------------|------------------|
|---------|------------------------|------------|---------------------|------------------|

Desfazer

Cancelar

Informar

Versão: 11.1.05.2.3p (Online) 08/06/2016 - 16:30:27

Acima, informe a unidade organizacional e a testemunha, clicando em seguida no botão **Consultar**, para que o botão **Adicionar** seja habilitado:



<https://www.gsan.com.br/>



Printed on 26/04/2024 18:41

Gsan -> Cobrança -> Informar Unidade Organizacional Testemunha

Informar Unidade Organizacional Testemunha

Para informar a unidade organizacional testemunha, informe os dados abaixo:



Unidade Organizacional:*  REGIONAL CAICÓ 

Testemunha:  HELIO EVANGELISTA DE MEDEIROS 

* Campos obrigatórios

[Consultar](#)


Unidade(s) Organizacional(is) Testemunha(s): [Adicionar](#)

| Remover | Unidade Organizacional | Testemunha | Data Relação Início | Data Relação Fim |
|---|------------------------|-------------------------------|---------------------|------------------|
|  | REGIONAL CAICÓ | JULIANA AZEVEDO DA SILVA | 03/06/2014 | |
|  | REGIONAL CAICÓ | HELIO EVANGELISTA DE MEDEIROS | 03/06/2014 | |

[Informar](#)



[Desfazer](#) [Cancelar](#)



Para adicionar novas testemunhas, informe o código do usuário que atuará como testemunha e clique no botão [Adicionar](#). Os dados serão exibidos no quadro **Unidade(s) Organizacional(is) Testemunha(s)**.

Caso deseje excluir uma testemunha cadastrada, clique no botão  no campo **Remover** da tela.

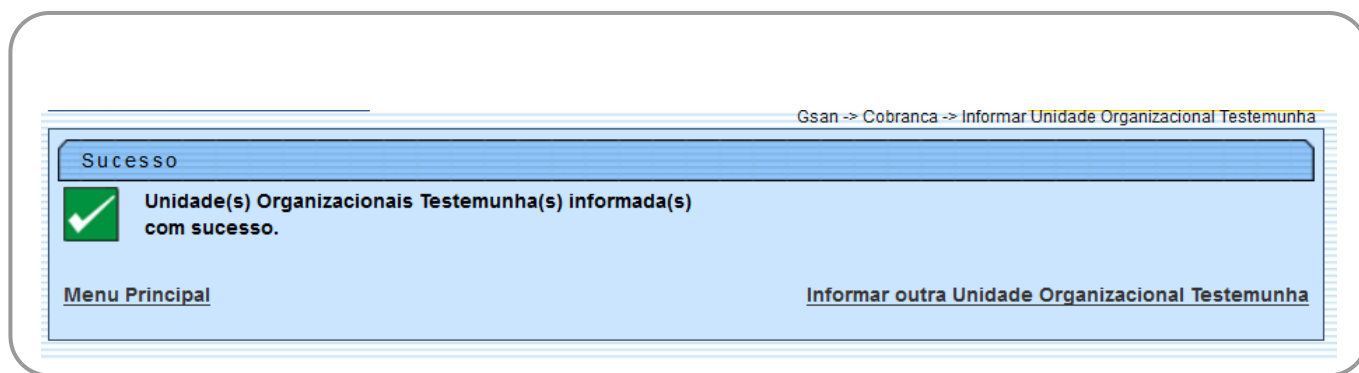
Para concluir o cadastramento, clique no botão [Informar](#).

Preenchimento dos Campos




| Campo | Preenchimento dos Campos |
|----------------------------------|--|
| Unidade Organizacional(*) | <p>Informe a unidade organizacional, ou clique no botão , link Pesquisar Unidade Organizacional, para selecionar a unidade desejada. A identificação da unidade organizacional será exibida no campo ao lado.</p> <p>Para apagar o conteúdo do campo, clique no botão  ao lado do campo em exibição.</p> |

| Campo | Preenchimento dos Campos |
|---|--|
| Testemunha | Informe o código da testemunha, ou clique no botão  para selecionar o usuário que será cadastrado como testemunha. O nome será exibido sob o campo. Para apagar o conteúdo do campo, clique no botão  ao lado do campo em exibição. |
| Unidade(s) Organizacional(is) Testemunha(s) | Neste quadro serão exibidas as testemunhas cadastradas. |

Tela de Sucesso



Funcionalidade dos Botões

| Botão | Descrição da Funcionalidade |
|---|---|
|  | Ao clicar neste botão, o sistema permite consultar um dado nas bases de dados. |
|  | Ao clicar neste botão, o sistema apaga o conteúdo do campo em exibição. |
| Consultar | Ao clicar neste botão, o sistema comanda a execução da consulta com base nos parâmetros informados. |
| Adicionar | Ao clicar neste botão, o sistema adiciona a testemunha no quadro Unidade(s) Organizacional(is) Testemunha(s). |
|  | Ao clicar neste botão, o sistema remove o item cadastrado, referente à testemunha vinculada à unidade organizacional. |
| Desfazer | Ao clicar neste botão, o sistema desfaz o último procedimento realizado. |
| Cancelar | Ao clicar neste botão, o sistema cancela a operação e retorna à tela principal. |
| Informar | Ao clicar neste botão, o sistema insere nas bases de dados à(s) testemunha(s) vinculada(s) à unidade organizacional. |

Clique [aqui](#) para retornar ao Menu Principal do GSAN

From:

<https://www.gsan.com.br/> - **Base de Conhecimento de Gestão Comercial de Saneamento**

Permanent link:

https://www.gsan.com.br/doku.php?id=ajuda:cobranca:informar_unidade_organizacional_testemunha&rev=1469190856 

Last update: **31/08/2017 02:11**