




## Atualizar Comando de Atividade de Faturamento - Aba Comando

Esta tela faz parte do processo **Manter Comando de Atividade de Faturamento**, e permite que você atualize as informações do comando de execução de uma atividade do faturamento. A funcionalidade pode ser acessada através do caminho: **GSAN > Faturamento > Comando de Atividade de Faturamento > Manter Comando de Atividade de Faturamento**.

Feito isso, o sistema visualiza a tela a seguir:



Atualizar Comando de Atividade de Faturamento

ComandoRotasConclusão

Ajuda

Grupo de Faturamento:

GRUPO 1

Referência Faturamento:

03/2010

Atividade de Faturamento:

FATURAR GRUPO

Vencimento do Grupo:

02/04/2010

dd/mm/aaaa

Rotas do comando:

Grupo	Gerência	Unidade Negócio	Localidade	Setor	Rota
1	RCP	UCP	JUAZEIRO	1	1
1	RCP	UCP	JUAZEIRO	1	2
1	RCP	UCP	JUAZEIRO	1	3
1	RCP	UCP	JUAZEIRO	2	2
1	RCP	UCP	JUAZEIRO	2	4
1	RCP	UCP	JUAZEIRO	2	5
1	RCP	UCP	JUAZEIRO	2	6
1	RCP	UCP	JUAZEIRO	2	7
1	RCP	UCP	JUAZEIRO	5	5

Avançar

Voltar

Desfazer

Cancelar

Concluir

Versão: 11.1.05.2.3p (Online) 08/06/2016 - 16:30:27

Os campos **Grupo de Faturamento**, **Referência Faturamento**, **Atividade de Faturamento** e **Vencimento do Grupo** não podem ser alterados, porque representam a chave de identificação do Comando de atividade de Faturamento. Desse modo, o sistema apresenta os campos do Comando de Atividade de Faturamento preenchidos com as informações existentes no banco de dados.

Verifique se você selecionou a atividade correta e, em caso afirmativo, dê continuidade ao processo de alteração. Se você selecionou a atividade errada, neste caso deverá voltar para a tela anterior para selecionar a atividade correta.

Efetue as alterações possíveis e clique no botão **Concluir**, para solicitar ao sistema a atualização das informações na base de dados.

Em função da quantidade de informações a serem atualizadas, a tela foi dividida em três abas:

- **Comando:** Apresenta as rotas associadas ao comando. É uma tela informativa e, portanto, não tem nenhum campo a ser alterado.
- **Rotas:** Permite a **adição** de novas rotas ao comando de atividade de faturamento.
- **Conclusão:** Permite a **remoção** de rotas do comando de atividade de faturamento.

As telas do tipo aba têm um comportamento padrão. Clique em **Funcionamento das Telas do Tipo**

**Aba** para obter uma explicação mais detalhada do funcionamento das telas.

Agora, nós vamos ver a ajuda para a aba **Comando**.

Para ter acesso à ajuda das demais abas, clique no **hyperlink** correspondente, conforme abaixo:

- [Atualizar Comando de Atividade de Faturamento - Aba Comando](#)
- [Atualizar Comando de Atividade de Faturamento - Aba Rotas](#)
- [Atualizar Comando de Atividade de Faturamento - Aba Conclusão](#)

## Preenchimento dos campos

Trata-se uma tela informativa e, portanto, não tem nenhum campo a ser alterado.

Campo	Preenchimento dos Campos
Tabela Rotas do Comando	Tabela com a relação de todas rotas do comando de atividade de faturamento selecionado. Veja, abaixo, as colunas existentes na tabela: <b>Grupo:</b> Código do Grupo, ao qual, pertence a rota. <b>Gerência:</b> Sigla da Gerência, à qual, pertence a rota. <b>Unidade Negócio:</b> Sigla da Unidade de Negócio, à qual, pertence a rota. <b>Localidade:</b> Nome da localidade da rota. <b>Setor:</b> Código do setor comercial. <b>Rota:</b> Código da rota.

## Tela de Sucesso

A tela de sucesso será apresentada após você clicar no botão **Concluir**, e não houver nenhuma inconsistência no conteúdo dos campos da tela.

O sistema apresentará a mensagem abaixo, quando a atualização tiver sido realizada com sucesso.

**Comando de Atividade de Faturamento (nome da atividade de faturamento), do grupo (código do grupo), referencia (mês/ano de referência), atualizado com sucesso.**


O sistema apresentará duas opções após a atualização do Comando de Atividade de Faturamento.

Escolha a opção desejada clicando em algum dos **hyperlinks** existentes na tela de sucesso:

- Menu Principal - Para voltar à tela principal.
- Realizar outra Manutenção de Comando de Atividade de Faturamento - Para efetuar a atualização de outro Comando de Atividade de Faturamento.

Gsan -> Faturamento -> Comando de Atividade de Faturamento -> Manter Comando de Atividade de Faturamento

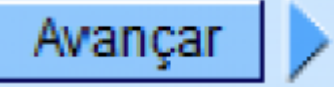

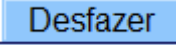
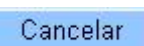

Sucesso

 **Comando de Atividade de Faturamento CONSISTIR LEITURAS E CALCULAR CONSUMOS do G1 referência 10/2013 atualizado com sucesso.**

[Menu Principal](#) [Realizar outra Manutenção de Comando de Atividade de Faturamento](#)

## Funcionalidade dos Botões

As telas do tipo aba apresentam dois tipos de botões, que são separados por uma linha horizontal no final das telas. Os botões que estão acima da linha horizontal, estão relacionados com a navegação entre as abas, e, os botões que estão abaixo da linha horizontal, têm efeito sobre todas as abas.

Botão	Descrição da Funcionalidade
	Estes botões estão na parte superior da linha horizontal, e devem ser utilizados para que o sistema avance para a próxima aba. Antes de passar para a próxima aba, o sistema irá verificar se existe alguma inconsistência na aba atual. No caso não haja alguma inconsistência, o sistema apresentará a mensagem de crítica correspondente e não avançará para a próxima aba.
	Utilize este botão para voltar para a tela anterior.
	Utilize este botão para fazer com que a tela volte ao seu estado inicial de exibição.
	Utilize este botão para fazer com que o sistema encerre, sem salvar o que está sendo feito, e volte para a tela principal.
	Utilize este botão para solicitar ao sistema a atualização do comando de atividade de faturamento na base de dados. Neste caso, é necessário que todos os campos, de todas as abas, estejam preenchidos corretamente. Caso exista alguma inconsistência, o sistema emitirá a mensagem de crítica correspondente.

Clique [aqui](#) para retornar ao Menu Principal do GSAN

From:  
<https://www.gsan.com.br/> - Base de Conhecimento de Gestão Comercial de Saneamento

Permanent link:  
[https://www.gsan.com.br/doku.php?id=ajuda:atualizar\\_comando\\_de\\_atividade\\_de\\_faturamento\\_-\\_aba\\_comando&rev=1465930333](https://www.gsan.com.br/doku.php?id=ajuda:atualizar_comando_de_atividade_de_faturamento_-_aba_comando&rev=1465930333)

Last update: 31/08/2017 02:11